


Добро пожаловать на платформе Виртуальные Выставки Молдовы

Руководство по регистрации экспонентов



Зайдите на www.virtual-fairs.md

Если вы уже находитесь на платформе, значит вы, безусловно, заинтересованы в одном из наших мероприятий.

Нажмите кнопку  после чего, выберите мероприятие, на котором вы хотите принять участие.




Зайдите на www.virtual-fairs.md

Вы находитесь на странице выставки, в которой хотели бы принять участие? Если ваш ответ «да», продолжайте регистрацию!

Нажмите кнопку

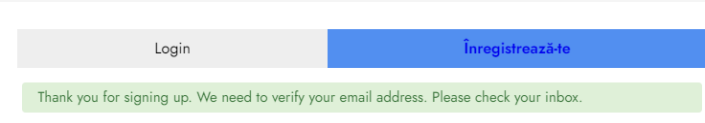
Регистрация

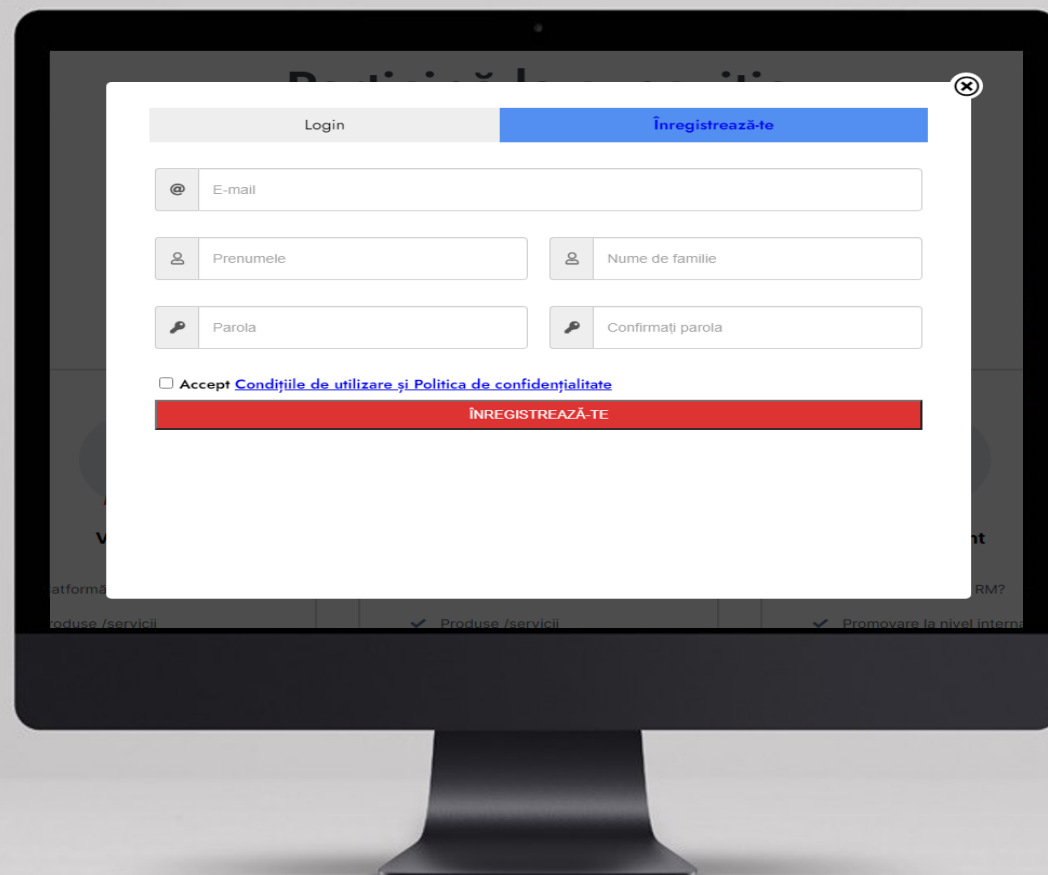
и переходите к следующему шагу!



КАК ЗАРЕГИСТРИРОВАТЬСЯ В КАЧЕСТВЕ УЧАСТНИКА?


- 1 Выберите тип участия: **Экспонент**
- 2 Зарегистрируйтесь, введя: **Адрес электронной почты** > **Имя** и **фамилия** > **пароль**
Пароль *: будет установлен на ваш выбор, чтобы его было легко запомнить.
- 3 Примите Условия использования и Политику конфиденциальности и **Зарегистрироваться!**

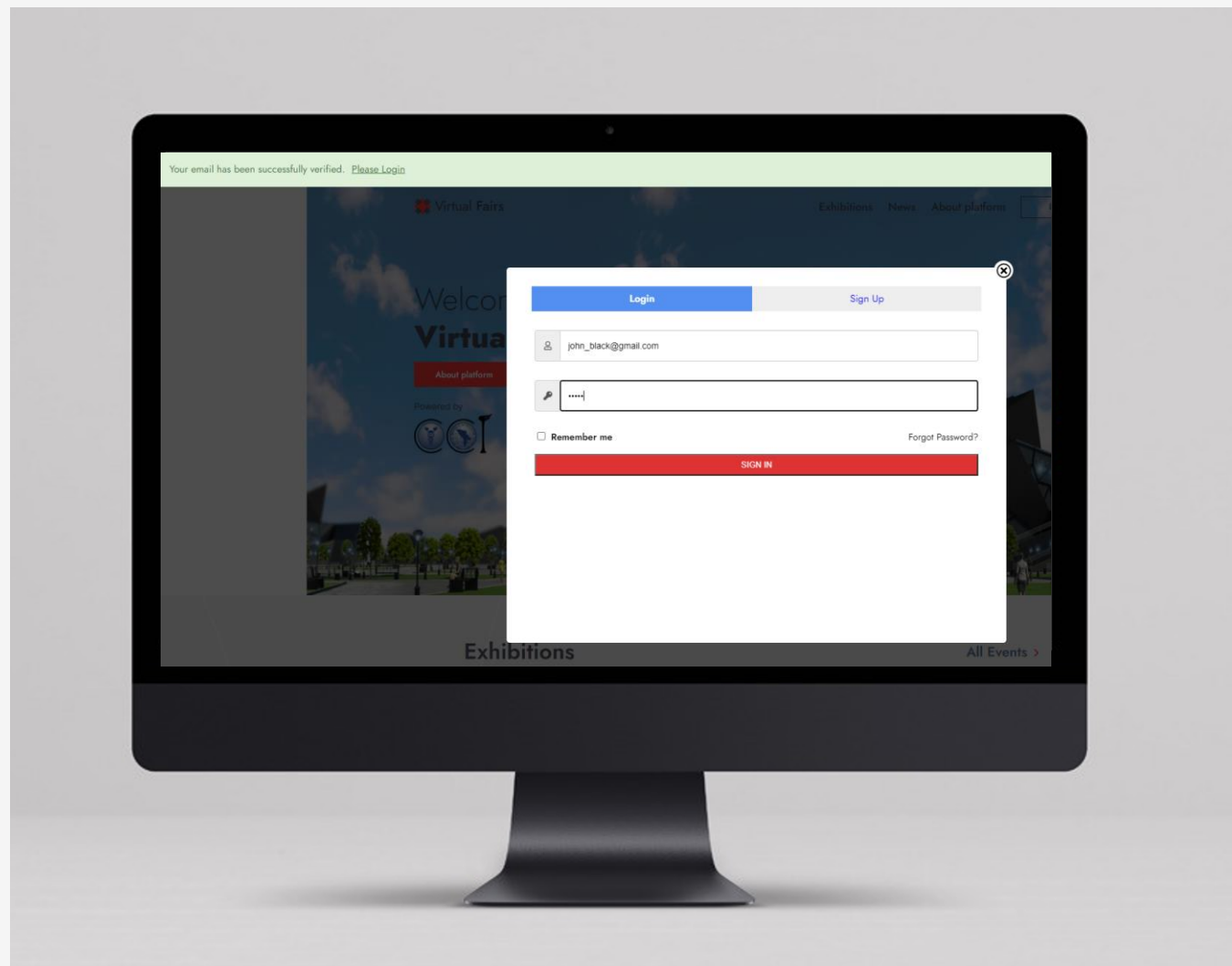
- 4 Если

эта инструкция появилась на экране, знайте, что вы на последний клик для регистрации. Проверьте свою электронную почту и подтвердите свой адрес электронной почты с помощью полученной ссылки.



ЧТО ПРОИСХОДИТ ПОСЛЕ РЕГИСТРАЦИИ?

После подтверждения адреса электронной почты, возвращайтесь на платформу.

Нажмите  и введите адрес электронной почты и пароль, указанные при регистрации.



РАБОТАЙТЕ В ЛИЧНОМ ОФИСЕ

1

Если после входа в систему вы не попадаете прямо в свой виртуальный офис, вы можете сделать это в любой момент, нажав кнопку **Личный кабинет**.

2

В личном кабинете заполните поля запрашиваемой организаторами информацией, особенно обозначенной символом *, затем нажмите правую кнопку > **Submit for review**.

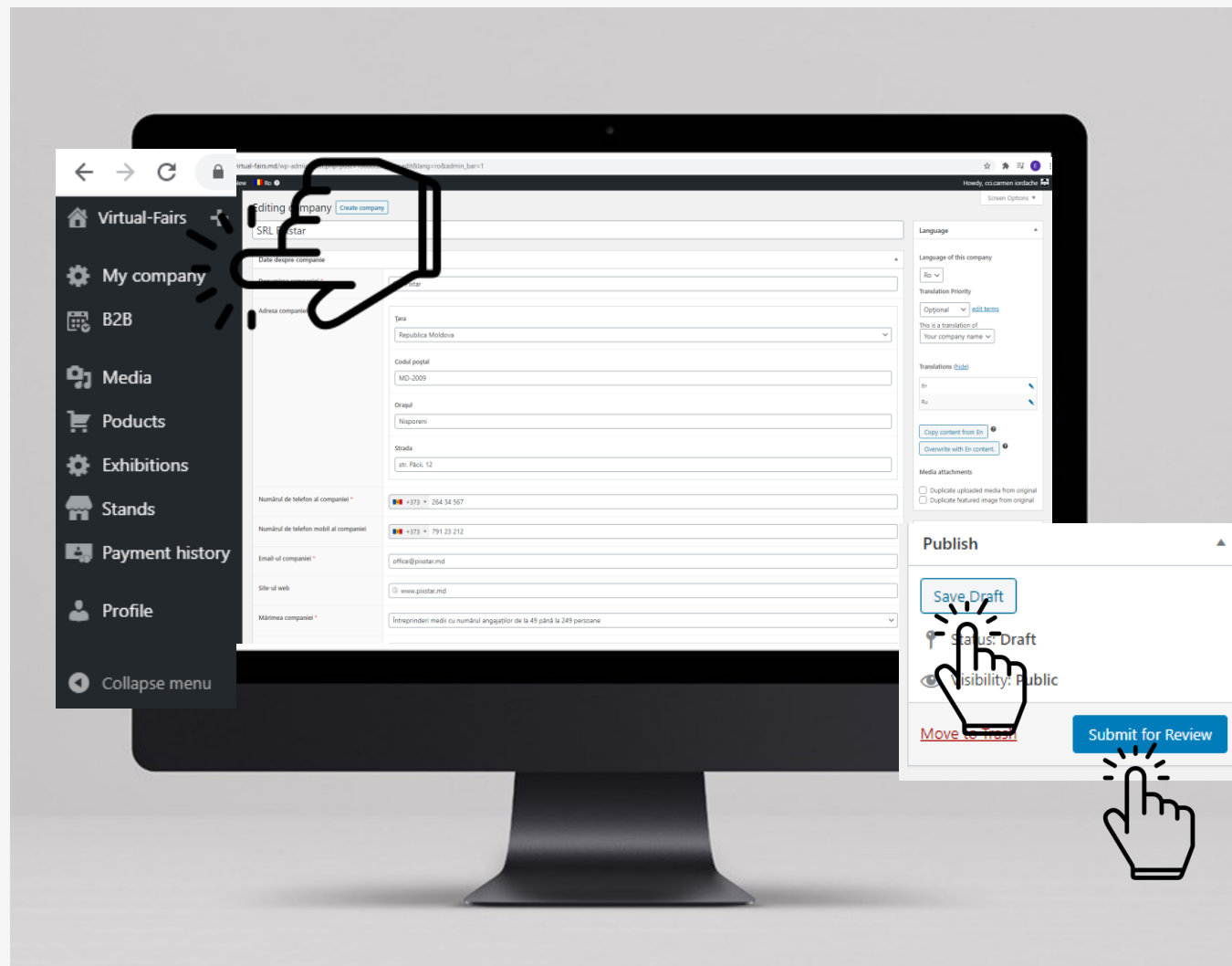


ПОДРОБНЕЕ О ЛИЧНЫМ КАБИНЕТ

Рекомендация!

Начните заполнения на английском языке.

- 1 В личном кабинете в меню слева находится кнопка **My Company**, нажмите на нее и начните вводить данные компании, особенно те, которые обозначены символом *.
- 2 Когда закончишь, прими **Политика конфиденциальности и Политика использования файлов cookie** (находится ниже, после полей, которые необходимо заполнить).
- 3 После выполнения 2 шага, вернитесь наверх, на этот раз в меню справа. Нажмите кнопку **Save Draft** если вы еще не закончили, и вы вернетесь позже или прямо на кнопке **Submit for Review**.



ВНИМАНИЕ!

Submit for review!!!

.. иначе ваша информация не будет сохранена, и вам придется повторно ввести свои данные.

Запомните!!! Вы заполнили, сохранили и отправили на проверку информацию только на одном языке. Если вы учли нашу рекомендацию и заполнили ее на английском языке, теперь вы будете делать это на румынском и русском языках.

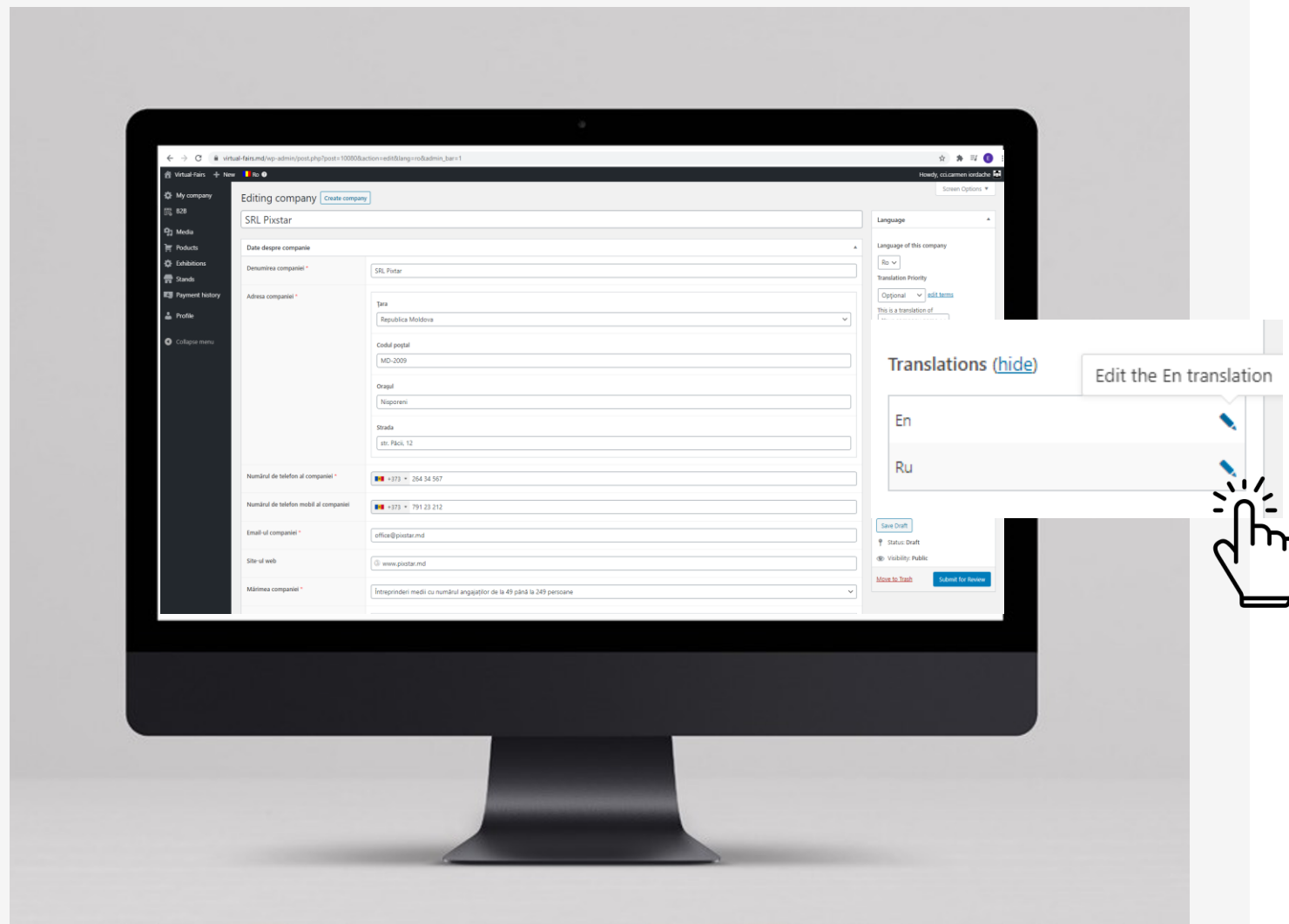
Команда Virtual Exhibitions Moldova проанализирует введенную информацию и, если все в порядке, ваша заявка на участие будет принята.

О том, как вы можете создать виртуальный стенд, способе презентации продукта, активности представителей на стенде, а также о принятии запросов на встречи B2B или других вещах, которые вы можете использовать на платформе, вы будете проинформированы по адресу электронной почты, указанному при регистрации.



ВХОД ДАННЫХ НА ДРУГИЕ ЯЗЫКИ

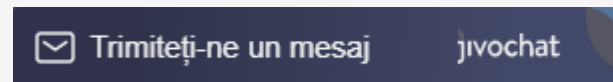
- 1 В меню справа есть кнопка **Translations**, нажмите на карандаш рядом с одним из языков, и страница автоматически изменится с языка, на котором вы уже ввели информацию на выбранном языке.
- 2 Когда страница изменилась, введите те же данные на выбранном языке. Продолжите > принимайте Политику конфиденциальности > **save draft** > **SUBMIT FOR REVIEW**.
- 3 Повторите те же шаги для 3-го языка.



Есть другие вопросы о платформе Виртуальные Выставки Молдовы?

ВОТ НЕСКОЛЬКО ВАРИАНТОВ:

Напишите нам прямо с платформы



Напишите нам письмо



virtualfairs@chamber.md

Позвоните нам



+373 22 210 725